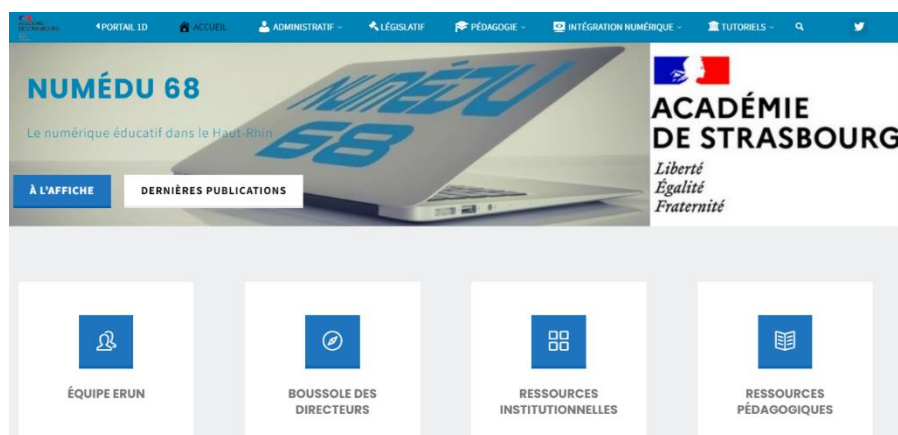




## NUMÉDU 68 : LE NUMÉRIQUE ÉDUCATIF DANS LE HAUT-RHIN



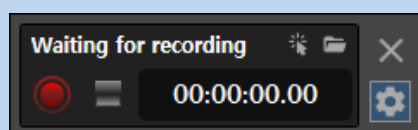
**NUMÉDU 68** est le site des Enseignants Référents aux Usages du Numérique dans le département du Haut-Rhin. Retrouvez-y toute l'information numérique du département, des liens vers des ressources institutionnelles ou non, des éclaircissements sur le CRCN, sur le RGPD, sur le droit à l'image, des présentations de ressources pédagogiques numériquement intéressantes, des tutoriels, etc...

Et bien évidemment, les coordonnées de votre ERUN de circonscription pour toute question numérique !

🔗 <http://tice68.site.ac-strasbourg.fr/wp2/>

### QUEL LOGICIEL POUR ENREGISTRER MON ÉCRAN ?

De nombreuses solutions existent pour enregistrer votre écran d'ordinateur afin de réaliser une capsule vidéo de démonstration pour/par vos élèves par exemple. Néanmoins, il en existe une légère, gratuite, open source et très simple à utiliser. Un seul inconvénient, elle n'existe que pour Windows.



Il s'agit de [ScreenRecorder](#).


🔗 Lien de téléchargement : <https://colibris.link/ScreenRecorder>

**France transfert** un service interministériel d'envoi de fichiers/dossiers volumineux jusqu'à 20 Go (2 Go max par fichier), simple et sécurisé, entre agents de l'État, mais aussi avec les usagers.

- Agent de l'État, vous souhaitez envoyer des fichiers lourds ?
- Un usager doit vous faire parvenir des pièces justificatives qui ne passent pas par courriel ?
- Votre prestataire doit rapidement vous transmettre des documents volumineux ?

**Seul prérequis : le destinataire OU l'expéditeur doit être un agent de l'État.**

🔗 [Comment ça marche ?](#)



### MES DÉMARCHES ET MES INFOS RH EN 1 CLIC !

Avec l'appli **e-colibris**, je gère mes infos RH, je dispose d'un pass ministériel et j'effectue certaines démarches RH de manière simple, fiable et sécurisée.

🔗 À télécharger sur :

[Google Play](#)

[App Store](#)



### ASSEZ DE LA PUBLICITE LORSQUE VOUS VISIONNEZ UNE VIDEO YOUTUBE ?

**Digiplay by La Digitale**

**INDISPENSABLE POUR PRÉSENTER UNE VIDÉO À VOS ÉLÈVES !**

[Digiplay](#) est un service qui permet de visionner une vidéo YouTube en dehors de YouTube sans publicités autour, ni annonce en début de vidéo, sans aucune distraction, sans suggestions de lecture à la fin. Il est même possible de régler à l'avance la durée pour que la lecture s'arrête à un temps donné.

🔗 [Lien Digiplay](#)

🔗 [Tutoriel de prise en main](#)



Et si vous en avez assez de vous faire espionner par Google lorsque vous surfez sur YouTube, [FreeTube](#) est fait pour vous ! Il s'agit d'un client YouTube pour Windows, Mac et Linux construit autour d'une utilisation plus privée de YouTube. En prime, vous pouvez même télécharger les vidéos.

🔗 [freetubeapp.io/#download](https://freetubeapp.io/#download)